

CRÉATION D'UN COMPTE TURBOSELF, RÉSERVATION/ANNULATION DES REPAS, MODES DE PAIEMENT & QR-Code POUR PASSAGE AU SELF DU LYCÉE

SOMMAIRE

DEMANDER LA CRÉATION D'UN COMPTE TURBOSELF RATTACHÉ AU LYCÉE MARIE CURIE DE VERSAILLES	2
1. Cliquer sur le lien suivant	2
2. Demander la création de votre compte TURBOSELF en cliquant sur " CRÉER UN COMPTE "	2
3. Compléter le formulaire de demande en respectant les consignes	3
4. Vous recevez en retour une notification, accompagnée d'une pièce jointe	4
5. Créer un compte pour un 2^{ème} enfant	6
6. Modifier mon <i>Identifiant (Adresse-mail)</i> et/ou mon <i>Mot de passe</i>	6
MODES DE PAIEMENT DES REPAS	7
Paie ment en ligne (À effectuer sur PC de préférence)	7
Si impossibilité de payer en ligne ou pour payer moins de 10 repas	7
RÉSERVATION/ANNULATION DES REPAS	8
Conditions et délais à respecter pour Réserver/Annuler un repas	8
Réserver/Annuler un repas	9
POUR LE PASSAGE DE L'ÉLÈVE AU SELF DU LYCÉE, TÉLÉCHARGER LE QR-CODE	10

DEMANDER LA CRÉATION D'UN COMPTE TURBOSELF RATTACHÉ AU LYCÉE MARIE CURIE DE VERSAILLES

1. Cliquer sur le lien suivant :

<https://espacenumerique.turbo-self.com/Connexion.aspx?id=2629>

2. Demander la création de votre compte TURBOSELF en cliquant sur "**CRÉER UN COMPTE**" :



CRÉER UN COMPTE

La demande de création de compte sera traitée dans le logiciel TURBOSELF qui vous transmettra un autre lien, avec votre Identifiant, pour initialiser votre Mot de passe **PERSONNEL** et **CONFIDENTIEL**.

Le traitement de la demande n'est pas immédiat et le délai peut varier en fonction du nombre de demandes à traiter !

MyTURBOSELF

Lycée Marie Curie

[Contacter mon établissement scolaire](#)

VOUS AVEZ DÉJÀ UN COMPTE :

Se souvenir de moi ☐

CONNEXION

[Mot de passe oublié\(s\) ?](#)

Vous n'avez pas encore de compte ?

Demandez la création d'un compte. Votre établissement scolaire traitera la demande dans un délai de 48h. (pendant les vacances scolaires, ce délai peut être plus long)

Pour faire une demande de création de compte, veuillez vous référer au lien présent sur le site Internet de votre établissement.

CRÉER UN COMPTE

[En savoir plus](#) ▾

3. Compléter le formulaire de demande en respectant les consignes :

⇒ Indiquer le même mail que celui fourni au lycée.

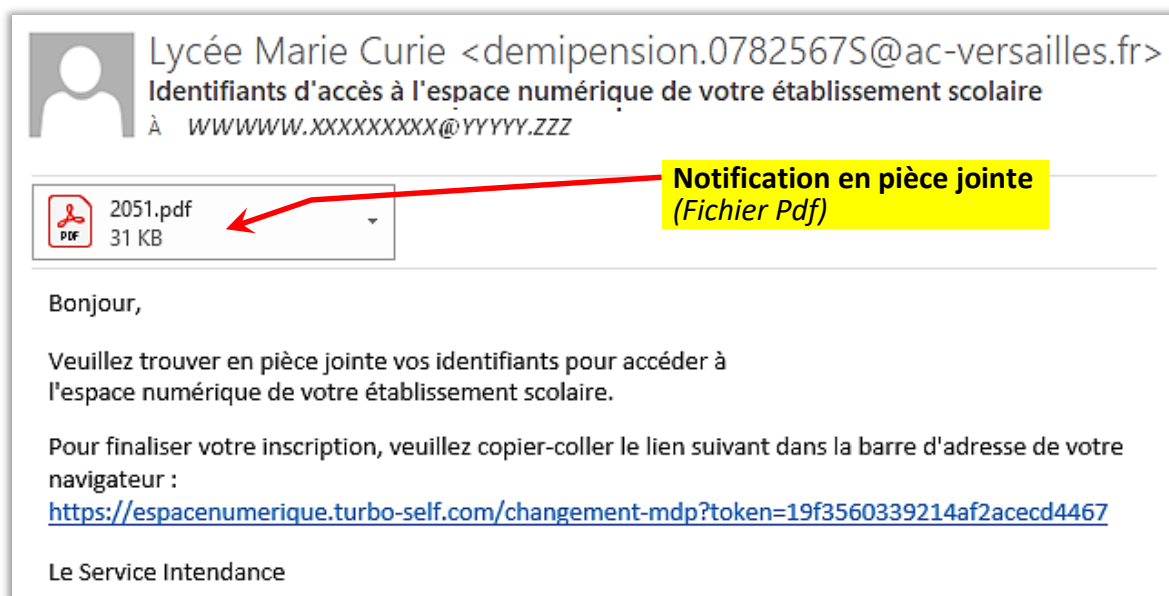
Si vous avez transmis plusieurs mails (celui du Parent 1, celui du Parent 2, celui de l'Élève) choisir celui de la personne qui gèrera le compte TURBOSELF !

⇒ Ne pas compléter la rubrique "**N° de la carte Self ou Identifiant biométrie**".

Seuls les rubriques signalées par un astérisque rouge sont obligatoires.

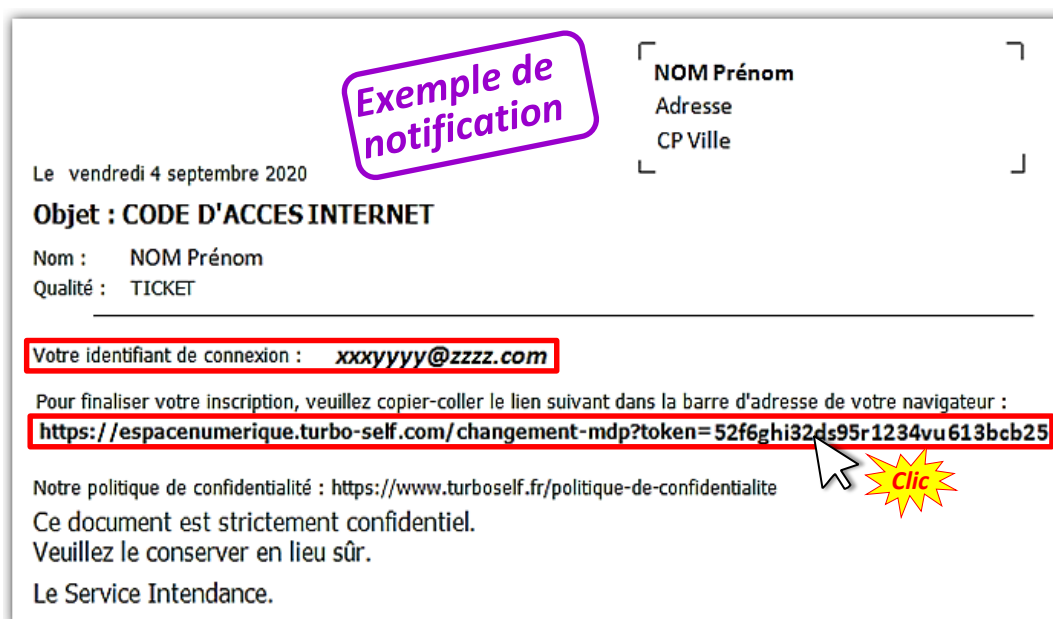
⇒ Cocher la case "**J'ai pris connaissance...**".

4. Après traitement de votre demande, vous recevez en retour une notification, accompagnée d'une pièce jointe :



⇒ Ouvrir la pièce jointe qui vous notifie votre **identifiant**...

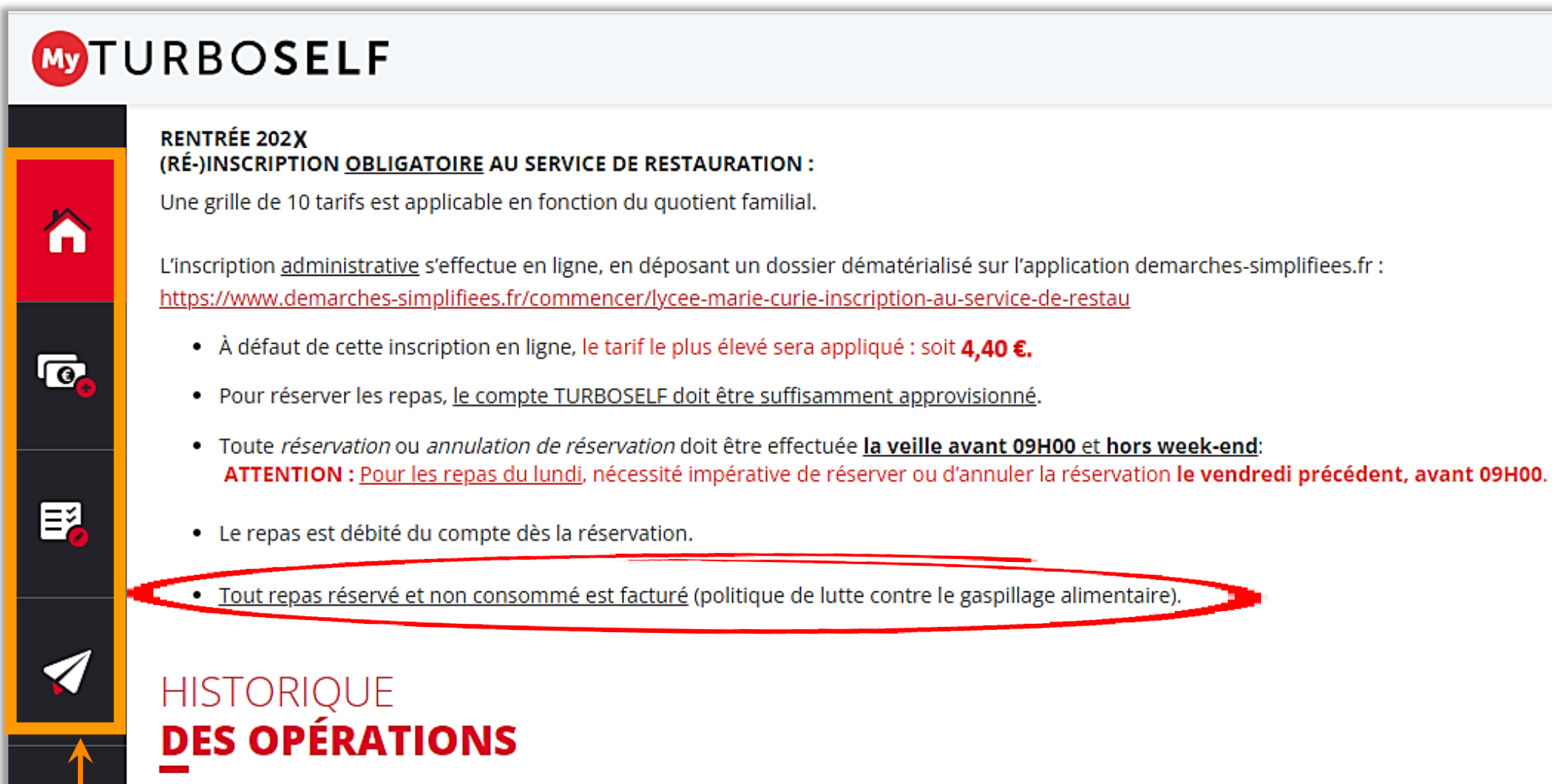
⇒ Cliquer **sur le lien** qu'elle contient...



... Ce lien dirige vers l'espace numérique TURBOSELF où doit être défini le **mot de passe confidentiel**...



CONDITIONS DE FONCTIONNEMENT DU COMPTE TURBOSELF (Écran d'accueil TURBOSELF)



MyTURBOSELF

**RENTREE 202X
(RÉ-)INSCRIPTION OBLIGATOIRE AU SERVICE DE RESTAURATION :**

Une grille de 10 tarifs est applicable en fonction du quotient familial.

L'inscription administrative s'effectue en ligne, en déposant un dossier dématérialisé sur l'application demarches-simplifiees.fr :
<https://www.demarches-simplifiees.fr/commencer/lycee-marie-curie-inscription-au-service-de-restau>

- À défaut de cette inscription en ligne, **le tarif le plus élevé sera appliqué : soit 4,40 €.**
- Pour réserver les repas, le compte TURBOSELF doit être suffisamment approvisionné.
- Toute *réserve* ou *annulation de réserve* doit être effectuée **la veille avant 09H00 et hors week-end:**
ATTENTION : Pour les repas du lundi, nécessité impérative de réserver ou d'annuler la réservation le vendredi précédent, avant 09H00.
- Le repas est débité du compte dès la réservation.
- Tout repas réservé et non consommé est facturé (politique de lutte contre le gaspillage alimentaire).

**HISTORIQUE
DES OPÉRATIONS**



Menu des fonctionnalités

5. Créer un compte pour un 2^{ème} enfant

⇒ Utiliser le même **Identifiant (adresse-mail)** que celui du compte du 1^{er} enfant, même si ce 1^{er} enfant utilise un compte TURBOSELF rattaché à un autre établissement !!!

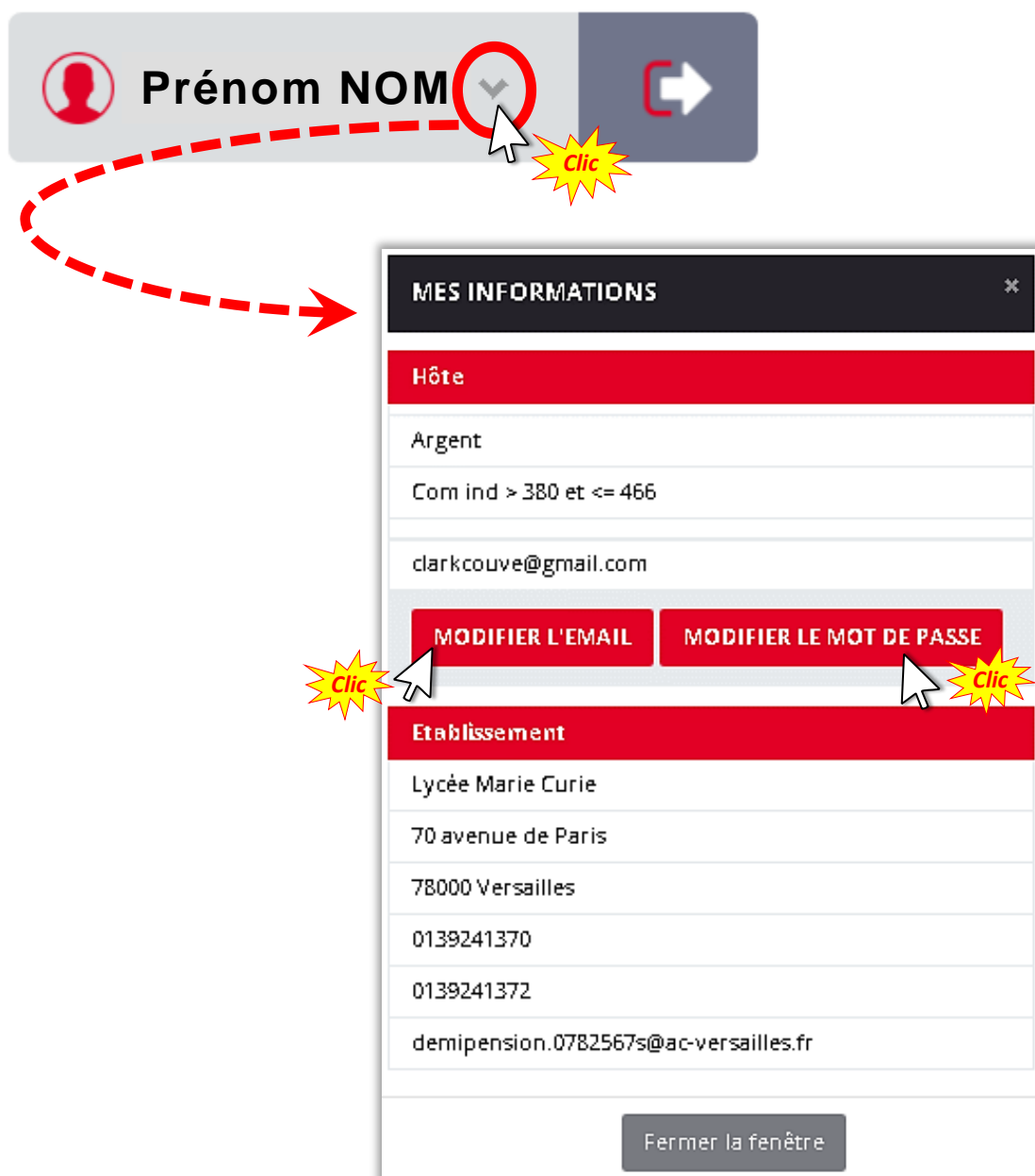
⇒ Créer le **Mot de passe** pour le 2^{ème} enfant.

⇒ J'accède à ce 2^{ème} compte en cliquant d'abord sur le profil de mon compte...

... Puis, sur "**Mes autres comptes**".



6. Modifier mon Identifiant (Adresse-mail) et/ou mon Mot de passe



MODES DE PAIEMENT DES REPAS

Païement en ligne (*À effectuer sur PC de préférence*)

1. Indiquer le nombre de repas à acheter (*entre 10 et 100 repas pour un paiement en ligne*) :

TURBOSELF
Groupe INCB

Prénom NOM

SITUATION DE MES COMPTES (SELF)

Le prix d'un déjeuner est actuellement de **X,XX €**.
Le nombre de repas que vous pouvez acheter est limité entre 10 et 100.

Solde **0,00 €**

Nombre de repas

(Au moins 10 repas pour un paiement en ligne)

Montant à payer **0,00 €** **PROCÉDER AU PAIEMENT**

Clac

2. Procéder au paiement :

https://webpayment.payline.com

https://webpayment.payline.com/v2/?token=1b7iadAE7SaU0IoW72181610975038395

Veillez renseigner vos données de paiement

Numéro de carte

Date d'expiration MM/AA

Cryptogramme

[Qu'est-ce que le cryptogramme ?](#)

Payer par carte

[J'annule mon paiement](#)

Païement sécurisé

Votre commande
N° de commande : REF202101183832_NOM
Total à payer : X,XX EUR
Bénéficiaire : 2629 - Lycée Marie Curie
Adresse : 70 Avenue de Paris BP 273 78002 VERSAILLES Cedex

Payline PAIEMENT SÉCURISÉ **Païement sécurisé par Payline**

Si impossibilité de payer en ligne ou pour payer moins de 10 repas, payer directement au service Intendance du lycée :

- ⇒ Par chèque : - À l'ordre de : **L'Agent comptable du Lycée Marie Curie de Versailles**
- Au dos du chèque : indiquer les **NOM, Prénom** et **Classe** de l'Élève
- ⇒ En espèces OU par Carte bancaire

RÉSERVATION/ANNULATION DES REPAS

Conditions et délais à respecter pour Réserver/Annuler un repas



CONDITIONS

Les réservations ne sont possibles que si le compte est suffisamment approvisionné.

Elles sont personnelles et ne peuvent concerner qu'un repas par jour.



ATTENTION

Compte tenu des délais de réservation à observer, il convient de recharger votre compte TURBOSELF dès que celui-ci indique la mention **"2 repas restants"**.



DÉLAIS

Les réservations peuvent s'effectuer :

- Hors week-end ► **pour les repas du lundi, réserver au plus tard le vendredi précédent, avant 09H00.**
- Hors jours fériés.
- La veille pour le lendemain (**avant 09H00**).
- Jusqu'à huit semaines à l'avance.

⇒ **DÉLAIS IDENTIQUES POUR L'ANNULATION DES RÉSERVATIONS.**

Réserver/Annuler un repas

RÉSERVER MON REPAS

Solde estimé : **X,XX€**

Sélectionnez la ou les dates auxquelles vous souhaitez réserver un repas.

Si votre solde est insuffisant, vous pouvez le recharger dans la rubrique "**mes comptes**".

Je réserve

LUNDI 03 MAI ☒

DAP1 Marie Curie 0

DAP3 Molière 0

Veuillez sélectionner le repas

MARDI 04 MAI ☐

MERCREDI 05 MAI ☐

JEUDI 06 MAI ☐

VENDREDI 07 MAI ☐

SAMEDI 08 MAI ☐

DIMANCHE 09 MAI ☐

Je réserve

LUNDI 03 MAI ☒

DAP1 Marie Curie 1

DAP3 Molière 0

Les commandes et permettent d'indiquer le nombre de repas.



ATTENTION : Le lycée comprend 2 sites !

- DAP1 Marie Curie au 70 avenue de Paris
- DAP3 Molière au 24 rue Henri Simon

Réservez au bon endroit, sous peine de ne pouvoir accéder au self du site où vous suivez vos enseignements... et de générer la préparation d'un repas au self de l'autre site ; repas qui vous sera décompté !!!

POUR LE PASSAGE DE L'ÉLÈVE AU SELF DU LYCÉE, TÉLÉCHARGER LE QR-CODE

Télécharger sur le smartphone de l'élève l'application *MyTurboSelf* disponible sur *Android* et *Apple*




ATTENTION

VEILLER À METTRE RÉGULIÈREMENT À JOUR L'APPLICATION !

Le défaut de mise à jour empêche la transmission des informations de l'application vers le logiciel TURBOSELF du lycée...

Conséquence : Réservation effectuée sur l'application, **MAIS non enregistrée par le lycée et non prise en compte dans le nombre de repas à préparer !!!**



À NOTER

Sur un smartphone, la barre des fonctionnalités de votre compte TURBOSELF se situe au bas de l'écran ...

... **Cliquer sur l'icône pour télécharger votre QR Code ...**

